

Май 2023 г.



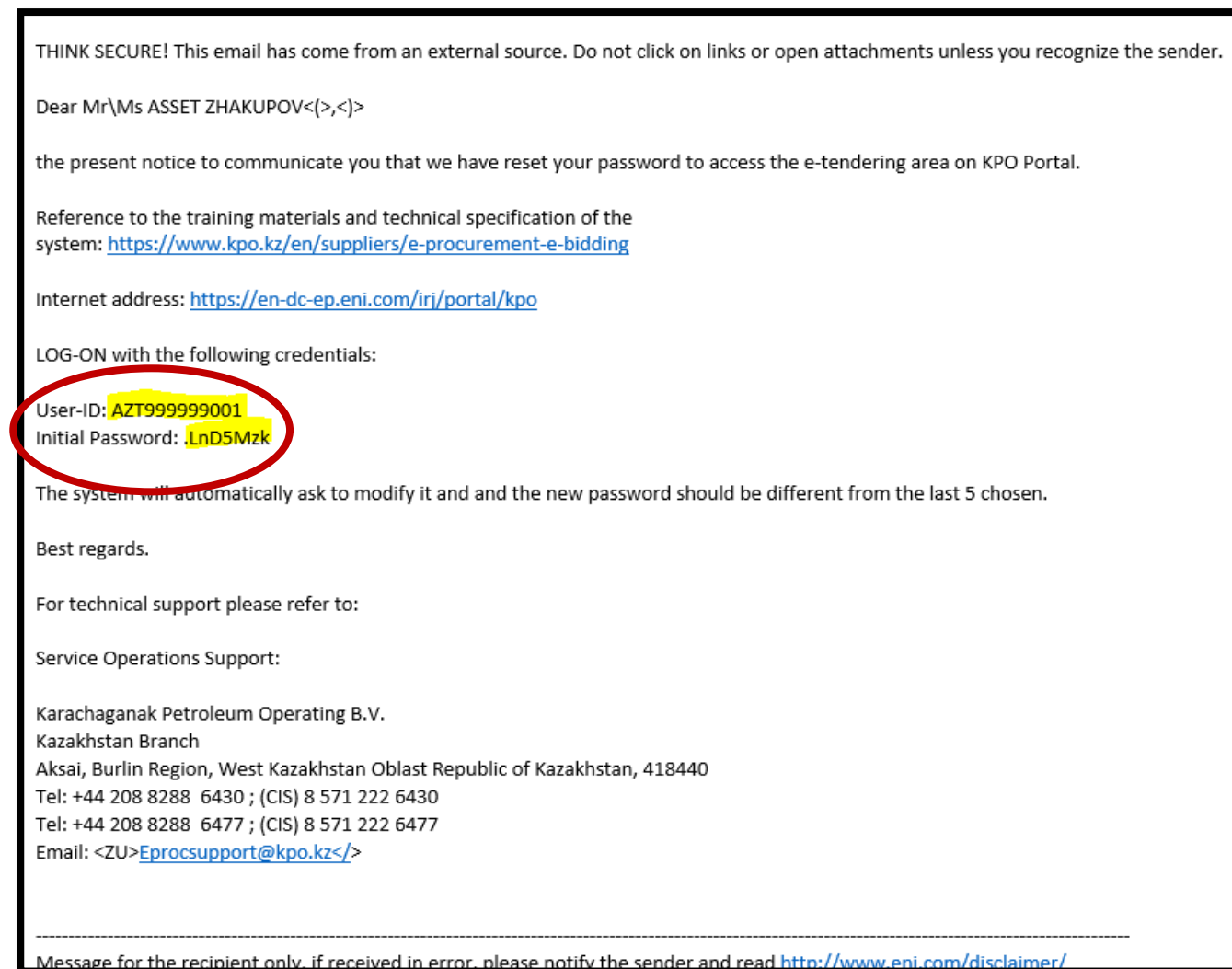
Система электронных торгов

Инструкция по использованию в КПО

Содержание

- Вход в систему3-5
- Принятие положений о системе электронных торгов6-7
- Приглашение к участию в торгах.....9-15
 - Примечания и приложения10
 - Загрузка данных11-15
- Подача предложений16-34
 - Технические и коммерческие предложения без указания цен.....20-28
 - Коммерческие предложения с указанием цен.....29-34

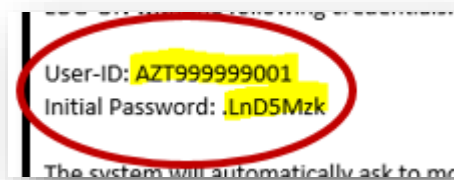
1. **Участник тендера** должен получить автоматическое электронное письмо от системы электронных торгов с указанными ниже регистрационными данными. Для входа на платформу используйте учетные данные, выделенные желтым цветом.
- Если вы не получили письмо, отправьте электронный запрос на адрес Eprocsupport@kpo.kz



2. Для входа в систему настоятельно рекомендуется:

- Использовать браузер Microsoft Edge
- Очистить историю браузера, выбрав вариант «Все время»

3. Войдите в систему путем ввода полученного идентификатора пользователя (User-ID), а также начального пароля (Initial Password), пройдя по ссылке <https://en-dc-ep.eni.com/irj/portal/KPO>

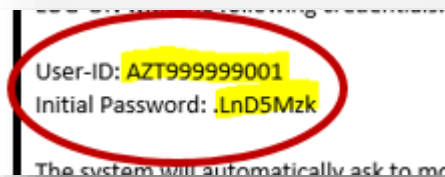


Karachaganak

E-Procurement (E-Bidding)
Система электронных торгов

User * Password *

4. После входа необходимо сменить пароль путем ввода в поле «Old Password» начального пароля (выделен желтым), предоставленного по электронной почте, а затем создать новый пароль.

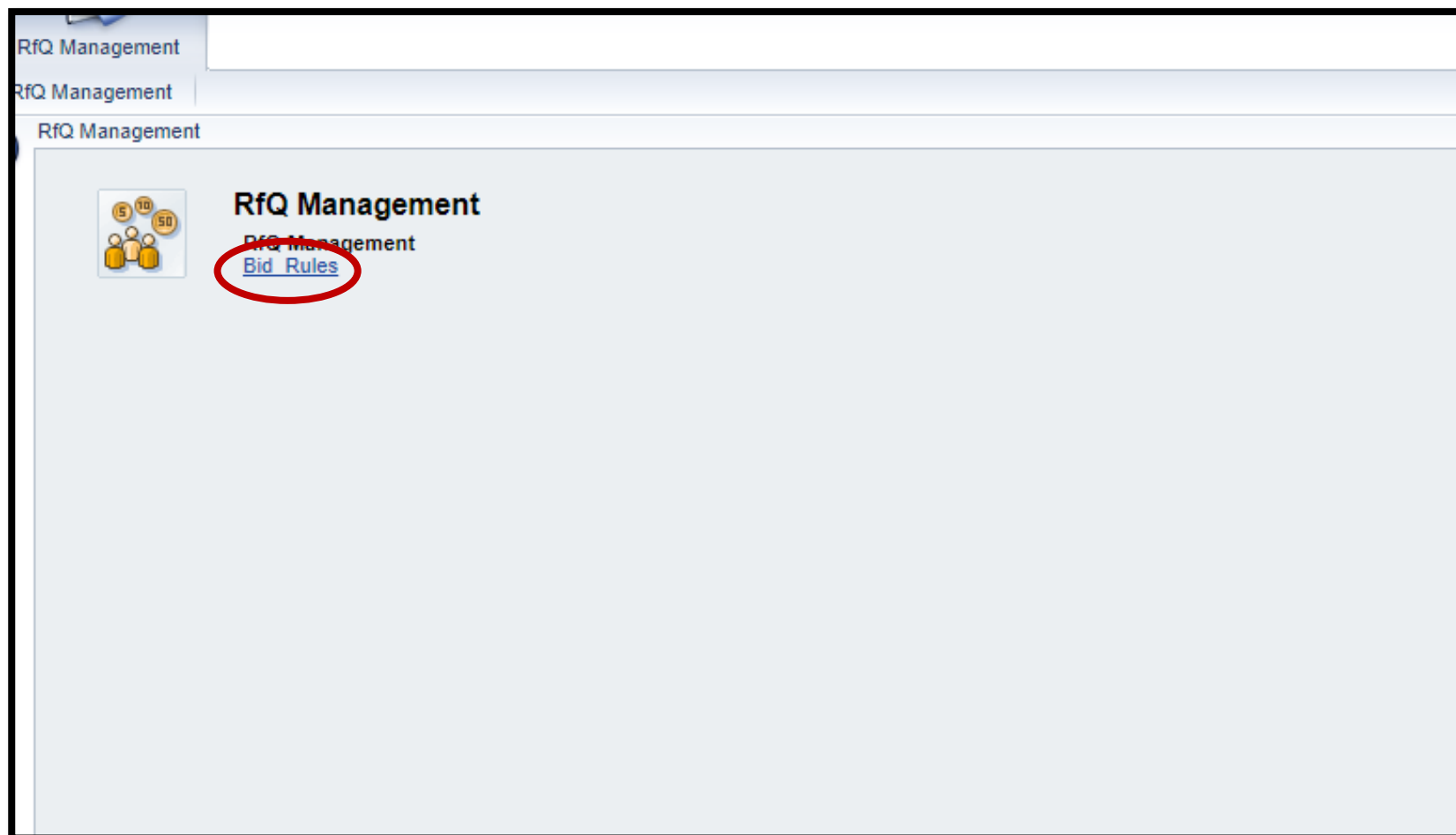


Новый пароль должен сочетать:

- Заглавные/строчные буквы,
- Цифры,
- Специальные символы



5. После смены пароля нажмите на «**Bid Rules**» и система перенаправит вас на страницу положений о системе электронных торгов.



6. Для того, чтобы принять участие в торгах, вы должны принять положение о системе электронных торгов КПО, нажав на «Accept Tender Regulations».

RFQ Management

RFQ Management > RFQ Management > Bid_Rules

ПОЛОЖЕНИЕ О СИСТЕМЕ ЭЛЕКТРОННЫХ ТОРГОВ КПО

Статья 1 Краткий Обзор

1.1 Настоящий документ регулирует условия и положения использования системы электронных торгов Карачаганак Петролиум Оперейтинг Б.В. (далее-КПО) доступной на веб-сайте <https://en-tenders.eni.com/en/portal/kpo> (далее-Портал) посредством которой участники тендера приглашаются для предоставления тендерных предложений. Участии тендера должны предоставить свои предложения в электронном виде на Портале согласно инструкциям, указанным ниже.

Статья 2 Общие положения

2.1 Для участия в Тендере посредством системы электронных торгов КПО, участник тендера должен дать согласие с принятием настоящих условий и положений в разделе «RFQ Management» Портала.

2.2 Участник тендера должен в режиме онлайн подтвердить своё согласие при входе на Портал. В случае несогласия с условиями и положениями, участник тендера не допускается к участию в Тендере.

Статья 3 Регистрация и доступ

3.1 Учебное пособие по осуществлению доступа на Портал и подаче Тендерного предложения и минимальные технические требования к аппаратным и программным средствам, а также Интернет-доступу, необходимые для участия в Тендере, опубликованы на сайте КПО по следующей ссылке: <https://kpo.kz/ru/postavshchikam/sistema-elektronnykh-torgov>. В случае несоответствия указанным минимальным техническим требованиям КПО не несет ответственности за возможные технические сбои. Участник тендера несет ответственность за приобретение программного обеспечения, ее установку, настройку, управление и скорость Интернет-доступа (подключения).

3.2 Для участия в Тендере необходимо зарегистрироваться на Портале и затем пройти идентификацию посредством ввода идентификатора пользователя и пароля, присвоенного КПО и отправленного участнику тендера по электронной почте.

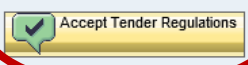
3.3 Для регистрации и получения идентификатора пользователя и пароля, участник тендера должен предоставить КПО контактные данные его/ее представителя: ГИТ-жа; Имя; Фамилия; Язык; Страна; Часовой пояс UTC; e-mail; телефон. Участник тендера обязан сообщить КПО на электронный адрес [E-Procurement Service Support Group Eprocsupport@kpo.kz] в письменном виде о любых последующих изменениях контактных данных.

3.4 При использовании Портала обмен информацией между участником тендера и КПО подлежит фиксации. Участник тендера должен предоставить КПО разрешение на сбор и обработку данных участника.

3.5 Любой обмен информацией между КПО и участником тендера, а также уведомления отправленные КПО участнику тендера должны осуществляться через адреса электронной почты участника тендера, указанных при регистрации. КПО может размещать на Портале общую информацию для сведения всех участников тендера. В таком случае участник тендера получит уведомление на электронную почту о наличии на Портале сообщения об общей информации.

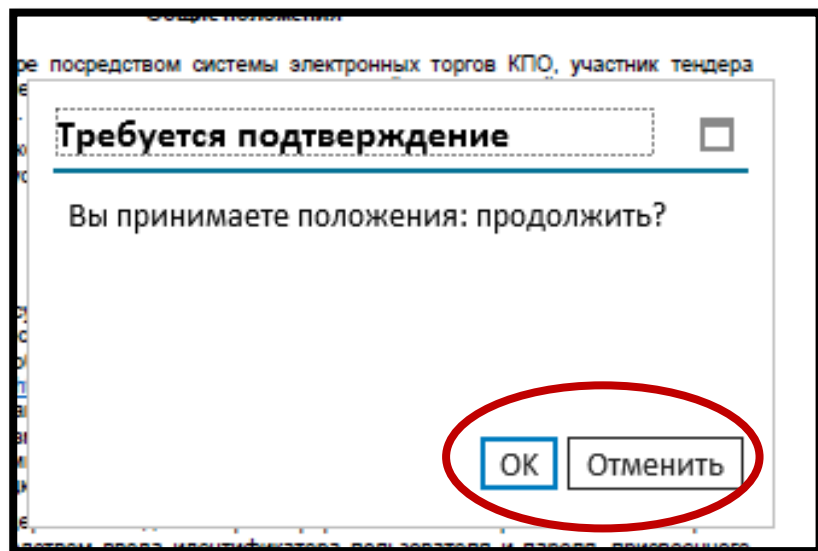
3.6 Участник тендера не допускается к участию в Тендере в случае предоставления неполной и/или ложной информации, а также в случае неправильного порядка загрузки данных на Портал.

3.7 Любые технические вопросы, связанные с работой Портала, направляются в Информационно-справочную службу поддержки клиентов (в дальнейшем именуемой - СПК), как до начала, так и в ходе проведения Тендера, на электронный адрес - Eprocsupport@kpo.kz.

 Accept Tender Regulations

7. Система запросит подтверждение. Пожалуйста, нажмите «**ОК**».

- Если вы нажмете кнопку «**Отменить**», RfQ не будет отображаться.
- При нажатии кнопки «**ОК**», система откроет панель RfQ.
- Каждый раз, когда вы хотите открыть RfQ, сначала необходимо принять положения.




8. Чтобы открыть Приглашение к участию в торгах, необходимо нажать на соответствующий номер события (Event Number).

[illegible]

9. Во вкладке ниже нажмите «Примечания и приложения»

Просмотреть конкурс: 7200006464

 | [Заккрыть](#) [Создать предложение](#)

Номер	7200006464	Имя	RFQ 23/0001/ID	Статус	Опубликовано	Оставшееся время	4 Дни 20:47:15
-------	------------	-----	----------------	--------	--------------	------------------	----------------

Информация о конкурсе

Позиции

Примечания и приложения

* Срок подачи предложения:

19.04.2023

14:00:00

Валюта:

USD

10. Во вкладке «Примечания и приложения» нажмите на «Collaboration» (Кабинет сотрудничества), чтобы сначала скачать техническую информацию, а затем в «Приложения по Коммерческой части», чтобы скачать финансовую информацию.

Просмотреть конкурс: 7200006464

[Заккрыть](#) [Создать предложение](#)

Номер 7200006464 Имя RFQ 23/0001/ID Статус Опубликовано Оставшееся время 4 Дни 20:47:15

[Информация о конкурсе](#) [Позиции](#) **[Примечания и приложения](#)**

▼ Примечания

[Добавить](#) [Сбросить](#)

Присвоено	Категория	Предварительный просмотр текста

▼ **Приложения по Коммерческой части**

[Добавить приложение](#) [Разработка описания](#) [Удалить](#)

Присвоено	Категория	Описание	Имя файла	Версия
Заголовок документа	Стандартное приложение	Financial (PRICED) Part	Financial (priced) part_test.docx	1

▼ Кабинет сотрудничества

[Создать](#)

Сотрудничество	Дата создания
Collaboration RFx 7200006464	31.03.2023 15:24:16

11. После входа в Кабинет сотрудничества в разделе «**Public Area**» нажмите на «**Bidding documents**» (тендерные документы).



The screenshot displays the 'Public Area' interface. On the left, a sidebar contains a navigation menu with 'Public Area' and 'Bidding documents' highlighted. The main content area shows the 'Public Area' settings, including fields for Collaboration, Name, Description, and Authorization.

Public Area Public Area [Help](#)

Navigation: [Collaboration](#)

Current Path: [Collaboration RFX 7200...](#) > **Public Area**

Change Work Area

Choose **Save** to save changes made to the name or the description. If you want to assign additional names to certain cFolders objects in this work area, choose **Aliases**.

Collaboration

Name

Description

Authorization

12. В «Bidding documents» участник торгов увидит две папки. Необходимо пройти в «Tech. Request for Quotation».

Home Refresh Logout

Collaboration RFX 7200006464

Public Area ▾

Bidding documents

Tech. Request for Quotation

Tech. Public Updates

Вы просматриваете Public Area. В этой области можно просмотреть технические документы и последующие публичные обновления. Для того чтобы зайти в Private Area, вы должны выбрать ваше предложение в выпадающем меню. В Private Area вы можете вставить или просмотреть технические документы и личные разъяснения.

Public Area Public Area [Help](#)

Navigation: [Collaboration](#)

Current Path: [Collaboration RFX 7200...](#) > Public Area

Change Work Area

Choose *Save* to save changes made to the name or the description. If you want to assign additional names to certain cFolders objects in this work area, choose *Aliases*.

Collaboration

Name

Description

Authorization

13. В папке «Tech. Request for Quotation» можно открыть и скачать **тендерные документы**. После загрузки нажмите «Logout»(Выход).

The screenshot shows a web application interface. At the top right, there are links for 'Refresh', 'Search', and 'Logout'. The 'Logout' link is circled in red, and a red arrow points to it from below. On the left side, there is a navigation menu with 'Home' at the top, followed by 'Collaboration RFx 7200006464', 'Public Area', 'Bidding documents', 'Tech. Request for Quotation', and 'Tech. Public Updates'. Below the menu, there is a text box with instructions in Russian. The main content area is titled 'Folder Tech. Request for Quotation' and shows the current path: 'Collaboration RFx 7200... > Public Area > Bidding documents > Tech. Request for Quot...'. Below this, there is a form with fields for 'Name' (filled with 'Tech. Request for Quotation'), 'Subscribe' (checkbox), and 'Authorization' (filled with 'Read'). A 'Cancel' button is at the bottom of the form. Below the form, there is a table titled 'Folder Contents' with columns: 'Name', 'Current Version', 'Read', 'Status', 'Changed by', and 'Changed on'. The table has two rows: 'Commercial (UNPRICED) part' and 'Technical Part'. The 'Current Version' column for both rows is circled in red. Below the table, there is a section with instructions in Russian for viewing and submitting applications.

Home Refresh Search Logout

Collaboration RFx 7200006464

Public Area

Bidding documents

Tech. Request for Quotation

Tech. Public Updates

Вы просматриваете Public Area. В этой области можно просмотреть технические документы и последующие публичные обновления. Для того чтобы зайти в Private Area, вы должны выбрать ваше предложение в выпадающем меню. В Private Area вы можете вставить или просмотреть технические документы и личные разъяснения.

Folder Tech. Request for Quotation

Current Path: Collaboration RFx 7200... > Public Area > Bidding documents > Tech. Request for Quot...

Folder

To save any changes made, click Save.

Name Tech. Request for Quotation

Subscribe ☐

Authorization Read

Cancel

Choose an object to display the folder objects. To copy objects, select the required objects and then choose Copy.

Folder Contents						All None
	Name	Current Version	Read	Status	Changed by	Changed on
<input type="checkbox"/>	Commercial (UNPRICED) part	Commercial (un-priced) part_test.docx (13KB)			Dinara Ishanova	31.03.2023 15:35:18
<input type="checkbox"/>	Technical Part	Technical part_test.xlsx (12KB)			Dinara Ishanova	31.03.2023 15:30:24

Инструкции для просмотра приложений Запроса:

- Технические приложения : нажмите на "Technical Request for Quotation"
- Экономические приложения : доступны в Запросе, в разделе "Notes and Attachments"
- Дальнейшие разъяснения будут доступны, после уведомления по электронной почте, в папках "Tech. Public Updates"


Инструкция для подачи предложения:

- Чтобы приложить техническую спецификацию , перейдите в область PrivateArea, нажав на кнопку "Предложение xxxx", папка "Technical Bid": вы сможете добавить только файлы, чье имя начинается с ТЕС
- Чтобы приложить документ, связанный с коммерческой секцией, перейдите в ответ , в вкладку "Notes and Attachments": вы сможете добавить только те файлы, чье имя начинается с ECO

Как запросить разъяснения у Закупщика:

- Для того, чтобы добавить запрос на разъяснение, перейдите в Private Area, нажав на кнопку "Предложение xxxx". Добавьте приложение в папку " запрос о разъяснении ". Чтобы прочитать разъяснения, добавленные Закупщиком, перейдите в Private Area, нажав на ссылку " предложение xxxx " , перейдите в папку "Private Clarification"

14. После выхода из системы **закройте** окно.



Подача Предложения

Предложение должно содержать два пакета документов:

- «**Коммерческое предложение с указанием цен**»

Обратите внимание, что пакет документов должен называться «**ЕСО**» (если несколько пакетов документов, то **ЕСО1, ЕСО2 и т.д.**)

- «**Технические и коммерческие предложения без указания цен**»

Обратите внимание, что документ должен называться «**ТЕС**» (если несколько пакетов документов, то **ТЕС1, ТЕС2 и т.д.**)

Обратите внимание, что размер каждого файла **не должен превышать 70 Мб**. Файлы необходимо сохранить на рабочем столе для сокращения пути.

15. Для представления предложения (ТЕС, ЕСО) необходимо нажать на **серое квадратное поле** рядом с номером события, после чего вся строка будет **выделена**. Затем нажмите кнопку «**Create Response**» (Создать предложение).

[illegible]

- 16.** Если платформа была случайно закрыта или было принято решение отправить предложение позже, при повторном входе на платформу нажмите на номер ответа, который начинается с 8, типа **8XXXXXXX**, так как предложение уже создано.

[illegible]

17. Далее нажмите на «Примечания и приложения».

Создать предложение: 8000015019

Отправить | Защищено от записи | Проверить | Закрыть | Сохранить

☒ Предложение '8000015019' создано

Номер 8000015019

Номер конкурса 7200006464

Статус Сохранено

Оставшееся время 1 Дни 04:42:55

Общая стоимость 0.00 USD

Информация о конкурсе

Позиции

Примечания и приложения

Резюме

Отслеживание

Параметры события

Валюта: USD

Статус и статистика

Дата создания: 18.04.2023 09:17:00 UTC+5

Создал: Господин ASSET ZHAKUPOV

Дата последней обработки: 18.04.2023 09:17:00 UTC+5

Последним обработал: Господин ASSET ZHAKUPOV

▼ Информация о поставщике и партнере

Подробнее | Отправить сообщение электронной почты | Вызов | Сбросить

Функция	Номер	Имя	Действит. с	Действительно по
<div><div></div> Таблица не содержит данных</div>				

18. В «Примечаниях и приложениях» вы увидите два раздела:

- «Приложения по Коммерческой части» для предложения с указанием цен.
- «Кабинет Сотрудничества» для технических и коммерческих частей предложений без указания цен.

➤ Чтобы загрузить технические и коммерческие части приложения без указания цен, необходимо открыть раздел «Collaboration».

Создать предложение: 8000015019

Отправить | Защищено от записи | Проверить | Закрыть | Сохранить

Номер 8000015019 Номер конкурса 7200006464 Статус Сохранено Оставшееся время 1 Дни 04:42:55 Общая стоимость 0.00 USD

Информация о конкурсе | Позиции | **Примечания и приложения** | Резюме | Отслеживание

▼ Примечания

Добавить | Сбросить

Присвоено	Категория	Предварительный просмотр текста
-----------	-----------	---------------------------------

▼ Приложения по Коммерческой части

Добавить приложение | Обработка описания | Удалить

Присвоено	Категория	Описание	Имя файла	Версия	Тип	Размер (Кб)
i Таблица не содержит данных						

▼ Кабинет сотрудничества

Ссылка

Кабинет сотрудничества	Дата создания
Предл. 8000015019 TEST VENDOR	18.04.2023 09:17:04

19. Чтобы загрузить техническую часть, перейдите в:

а. В «Кабинет Сотрудничества»

=> **Private Area**

=> Предл. **8XXXXXXX TEST VENDOR** (ниже вы увидите название вашей компании).

=> Открыть тендерную документацию «**Bidding documents**»

Home Refresh Logout

Collaboration RFX 7200006464

Предл. 8000015019 TEST VENDOR ▾

Bidding documents

Вы просматриваете Private Area . В этой области вы можете:

- Добавить технические документы предложения
- Обменяться личными разъяснениями с Закупщиком

Для того чтобы перейти в Public Area, где вы сможете увидеть технические документы Запроса и последующие публичные обновления, вы должны выбрать "Public Area " в раскрывающемся меню.

Work Area Предл. 8000015019 TEST VENDOR Help

Navigation: [Collaboration](#)

Current Path: [Collaboration RFX 7200...](#) > Предл. 8000015019 TEST...

Change Work Area

Choose **Save** to save changes made to the name or the description. If you want to assign additional names to certain cFolders objects in this work area, choose **Aliases**.

Collaboration

Name

Description

Authorization

- b. => Откройте папку «**Technical Bid**» (Техническая часть предложения),
=> Нажмите кнопку «**Create**» (Создать).

Home Refresh Search Logout

Collaboration RFx 7200006464

Предл. 8000015019 TEST VENDOR ▾

- Bidding documents
- Technical Bid**
- Request for Clarification
- Private Clarification

Вы просматриваете Private Area . В этой области вы можете:

- Добавить технические документы предложения
- Обменяться личными разъяснениями с Закупщиком

Для того чтобы перейти в Public Area, где вы сможете увидеть технические документы Запроса и последующие публичные обновления, вы должны выбрать "Public Area " в раскрывающемся меню.

Folder Technical Bid

Current Path: [Collaboration RFx 7200...](#) > [Предл. 8000015019 TEST...](#) > [Bidding documents](#) > [Technical Bid](#) [Help](#)

Folder

To save any changes made, click Save.

Name

Subscribe ☐

Authorization

[Cancel](#)

To create folder objects, select *Create*. To copy or delete objects, select the required objects and then choose *Copy* or *Delete*.

Folder Contents						Create	Delete
Name ▲	Current Version	Read	Status	Changed by	Changed on		
Empty							

Инструкции для просмотра приложений Запроса:

- Технические приложения : нажмите на "Technical Request for Quotation"
- Экономические приложения : доступны в Запросе, в разделе "Notes and Attachments"
- Дальнейшие разъяснения будут доступны, после уведомления по электронной почте, в папках "Tech. Public Updates"

Инструкция для подачи предложения:

- Чтобы приложить техническую спецификацию , перейдите в область PrivateArea, нажав на кнопку "Предложение xxxxx", папка "Technical Bid": вы сможете добавить только файлы, чье имя начинается с TEC
- Чтобы приложить документ, связанный с коммерческой секцией, перейдите в ответ , в вкладку "Notes and Attachments": вы сможете добавить только те файлы, чье имя начинается с ECO

Как запросить разъяснения у Закупщика:

- Для того, чтобы добавить запрос на разъяснение, перейдите в Private Area, нажав на кнопку "Предложение xxxxx". Добавьте приложение в папку "запрос о разъяснении ". Чтобы прочитать разъяснения, добавленные Закупщиком, перейдите в Private Area, нажав на ссылку " предложение xxxxx " , перейдите в папку "Private Clarification"

с. => Нажмите на «Document»

The screenshot shows a web application interface with a top navigation bar labeled "Home" and a "Logout" link. On the left, there is a sidebar with a tree view showing the following structure:

- Collaboration RFx 7200006464
 - Предл. 8000015019 TEST VENDOR ▾
 - Bidding documents
 - Technical Bid
 - Request for Clarification
 - Private Clarification

Below the sidebar, there is a text box with the following content:

Вы просматриваете Private Area . В этой области вы можете:

- Добавить технические документы предложения
- Обменяться личными разъяснениями с Закупщиком

Для того чтобы перейти в Public Area, где вы сможете увидеть технические документы Запроса и последующие публичные обновления, вы должны выбрать "Public Area " в раскрывающемся меню.

The main content area is titled "Create Object" and includes a "Help" link. It shows the navigation path: "Navigation: Folder Overview" and "Current Path: Collaboration RFx 7200... > Предл. 8000015019 TEST... > Bidding documents > Technical Bid > Create Object". Below this, there is a section titled "What do you want to create?" with a "Cancel" button. In this section, the "Document" option, represented by a document icon and the text "Document", is highlighted with a red circle. To the right of this option, there is a description: "A document can contain any file in different versions."

d. => Нажмите кнопку «**Continue**» (Продолжить)

[Home](#)[Logout](#)

Collaboration RFX 7200006464

Предл. 8000015019 TEST VENDOR ▾

Bidding documents

Technical Bid

Request for Clarification

Private Clarification

Вы просматриваете Private Area . В этой области вы можете:

- Добавить технические документы предложения
- Обменяться личными разъяснениями с Закупщиком

Для того чтобы перейти в Public Area, где вы сможете увидеть технические документы Запроса и последующие публичные обновления, вы должны выбрать "Public Area " в раскрывающемся меню.

Create Document

Help

Navigation: [Folder Overview](#)

Current Path: [Collaboration RFX 7200...](#) > [Предл. 8000015019 TEST...](#) > [Bidding documents](#) > [Technical Bid](#) > Create Document

Create Document

Enter the name and a description. Decide whether or not you want to upload a local file now or later. Then choose *Next*.

Name

New Document *

Description

Subscribe

☐

☒ Upload Local File

Continue

Cancel

е. => Нажмите кнопку «**Choose File**» (Выбрать файл)

The screenshot shows a web application interface with a dark blue header bar containing 'Home' on the left and 'Logout' on the right. Below the header, the left sidebar contains a navigation menu with icons for home and mail, followed by a link 'Collaboration RFx 7200006464' and a dropdown menu 'Предл. 8000015019 TEST VENDOR'. The dropdown menu is expanded, showing sub-items: 'Bidding documents', 'Technical Bid', 'Request for Clarification', and 'Private Clarification'. Below the menu is a grey box with Russian text explaining the Private Area and how to switch to the Public Area. The main content area is titled 'Create Version' and includes a 'Navigation' section with a link to 'Version Overview'. Below this is a 'Current Path' breadcrumb trail: 'Collaboration RFx 7200...' > 'Предл. 8000015019 TEST...' > 'Bidding documents' > 'Technical Bid' > 'New Document' > 'Create Version'. A message states: 'To select the required file, choose *Browse* and then *Save*.' Below this message is a file selection interface with a button labeled 'Choose File' (circled in red) and the text 'No file chosen'. At the bottom of this section are 'Save' and 'Cancel' buttons.

Home Logout

Collaboration RFx 7200006464

Предл. 8000015019 TEST VENDOR ▾

- Bidding documents
- Technical Bid
- Request for Clarification
- Private Clarification

Вы просматриваете Private Area . В этой области вы можете:

- Добавить технические документы предложения
- Обменяться личными разъяснениями с Закупщиком

Для того чтобы перейти в Public Area, где вы сможете увидеть технические документы Запроса и последующие публичные обновления, вы должны выбрать "Public Area " в раскрывающемся меню.

Create Version

Navigation: [Version Overview](#)

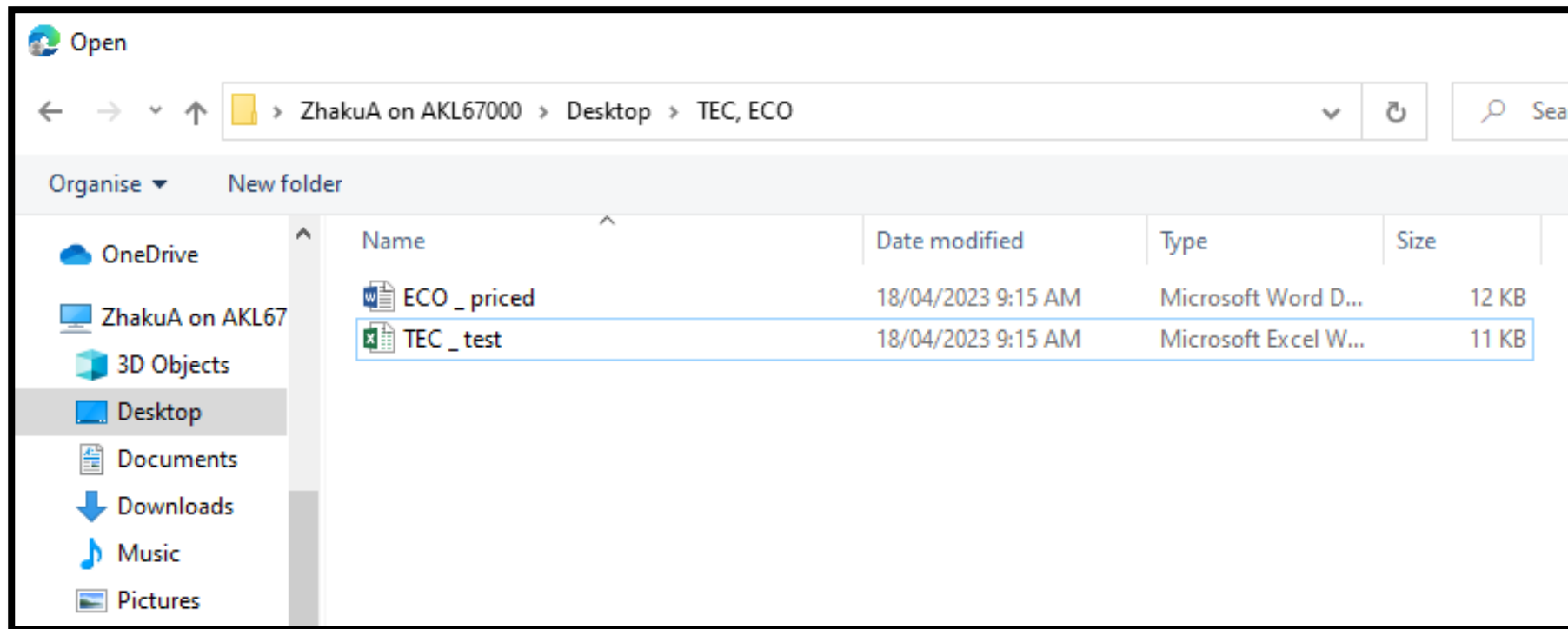
Current Path: [Collaboration RFx 7200...](#) > [Предл. 8000015019 TEST...](#) > [Bidding documents](#) > [Technical Bid](#) > [New Document](#) > [Create Version](#)

To select the required file, choose *Browse* and then *Save*.

Choose File No file chosen

[Save](#) [Cancel](#)

- f. => Прикрепите документы, которые должны иметь короткое название «**ТЕС**» и **располагаться по короткому пути** (например, на рабочем столе).



- г. После завершения загрузки всех документов проверьте список документов, т.к. необходимо убедиться, что документы прикреплены. Затем нажмите кнопку «Logout» (Выход) в правом верхнем углу.
- Пока предложение еще не отправлено, вы можете удалить вложения, нажав кнопку «Delete», и создать новое.

Home Refresh Search Logout

Collaboration RFx 7200006464

Предл. 8000015019 TEST VENDOR ▾

- Bidding documents
- Technical Bid
- Request for Clarification
- Private Clarification

Вы просматриваете Private Area . В этой области вы можете:

- Добавить технические документы предложения
- Обменяться личными разъяснениями с Закупщиком

Для того чтобы перейти в Public Area, где вы сможете увидеть технические документы Запроса и последующие публичные обновления, вы должны выбрать "Public Area " в раскрывающемся меню.

Folder Technical Bid Help

Current Path: [Collaboration RFx 7200...](#) > [Предл. 8000015019 TEST...](#) > [Bidding documents](#) > [Technical Bid](#)

Folder

To save any changes made, click Save.

Name

Subscribe ☐

Authorization

[Cancel](#)

To create folder objects, select *Create*. To copy or delete objects, select the required objects and then choose *Copy* or *Delete*.

Folder Contents

	Name ▲	Current Version	Read	Status	Changed by	Changed on
<input type="checkbox"/>	New Document	Tec_test.xlsx (12KB)			ASSET ZHAKUPOV	18.04.2023 09:22:18

[Create](#) [Delete](#) [All](#) [None](#)

Инструкции для просмотра приложений Запроса:

- Технические приложения : нажмите на "Technical Request for Quotation"
- Экономические приложения : доступны в Запросе, в разделе "Notes and Attachments"
- Дальнейшие разъяснения будут доступны, после уведомления по электронной почте, в папках "Tech. Public Updates"


Инструкция для подачи предложения:

- Чтобы приложить техническую спецификацию , перейдите в область PrivateArea, нажав на кнопку "Предложение xxxxx", папка "Technical Bid": вы сможете добавить только файлы, чье имя начинается с TEC
- Чтобы приложить документ, связанный с коммерческой секцией, перейдите в ответ , в вкладку "Notes and Attachments": вы сможете добавить только те файлы, чье имя начинается с ECO

Как запросить разъяснения у Закупщика:

- Для того, чтобы добавить запрос на разъяснение, перейдите в Private Area, нажав на кнопку "Предложение xxxxx". Добавьте приложение в папку "запрос о разъяснении". Чтобы прочитать разъяснения, добавленные Закупщиком, перейдите в Private Area, нажав на ссылку "предложение xxxxx" , перейдите в папку "Private Clarification"

h. После выхода из системы закройте окно.



20. Чтобы прикрепить **коммерческое** предложение с указанием цен необходимо:

а. => Открыть «**Приложения по Коммерческой части**»

=> Нажать кнопку «**Добавить приложение**».

Обработать предложение: 8000015019

Отправить | Защищено от записи | Проверить | Закрыть | Сохранить

Номер 8000015019 Номер конкурса 7200006464 Статус Сохранено Оставшееся время 1 Дни 04:30:32 Общая стоимость 0.00 USD

Информация о конкурсе | Позиции | **Примечания и приложения** | Резюме | Отслеживание

▼ Примечания

Добавить ▾ Сбросить

Присвоено	Категория	Предварительный просмотр текста

▼ **Приложения по Коммерческой части**

Добавить приложение Обработка описания Удалить

Присвоено	Категория	Описание	Имя файла	Версия	Тип	Размер (КБ)
i Таблица не содержит данных						

▼ Кабинет сотрудничества

Создать

Кабинет сотрудничества	Дата
Предл. 8000015019 TEST VENDOR	18.05.2019

- ✓ Для информации: если кнопка «Добавить приложение» не активна, нажмите кнопку «Обработать» в верхнем левом углу, и кнопка «Добавить приложение» станет активной.

Просмотреть предложение: 8000015019

Обработать Проверить Закрыть

Номер 8000015019 Номер конкурса 7200006464 Статус Сохранено Оставшееся время 1 Дни 04:32:41 Общая стоимость 0.00 USD

Информация о конкурсе Позиции Примечания и приложения Резюме Отслеживание

▼ Примечания

Добавить Сбросить

Присвоено	Категория	Предварительный просмотр текста
-----------	-----------	---------------------------------

▼ Приложения по Коммерческой части

Добавить приложение Обработка описания Удалить

Присвоено	Категория	Описание	Имя файла	Версия	Тип	Размер (Кб)
i Таблица не содержит данных						

▼ Кабинет сотрудничества

Создать

Кабинет сотрудничества	Дата создания
Предл. 8000015019 TEST VENDOR	18.04.2023 09:17:04

b. => Нажмите кнопку «**Choose File**» (Выбрать файл)

Обработать предложение: 8000015019

Отправить | Защищено от записи | Проверить | Закрыть | Сохранить

Номер 8000015019 Номер конкурса 7200006464 Статус Сохранено Оставшееся время 1 Дни 04:30:32 Общая стоимость 0.00 USD

Информация о конкурсе | Позиции | **Примечания и приложения** | Резюме | Отслеживание

▼ Примечания

Добавить ▾ Сбросить

Присвоено	Категория	Предварительный просмотр текста

▼ Приложения по Коммерческой части

Добавить приложение Обработка описания Удалить

Присвоено	Категория	Описание	Имя файла	Версия	Тип	Размер (Кб)	Изменил

▼ Кабинет сотрудничества

Создать

Кабинет сотрудничества
Предл. 8000015019 TEST VENDOR

Добавить приложение

Здесь можно загрузить файл. Необходимо присвоить его либо общим данным документа, либо позиции.

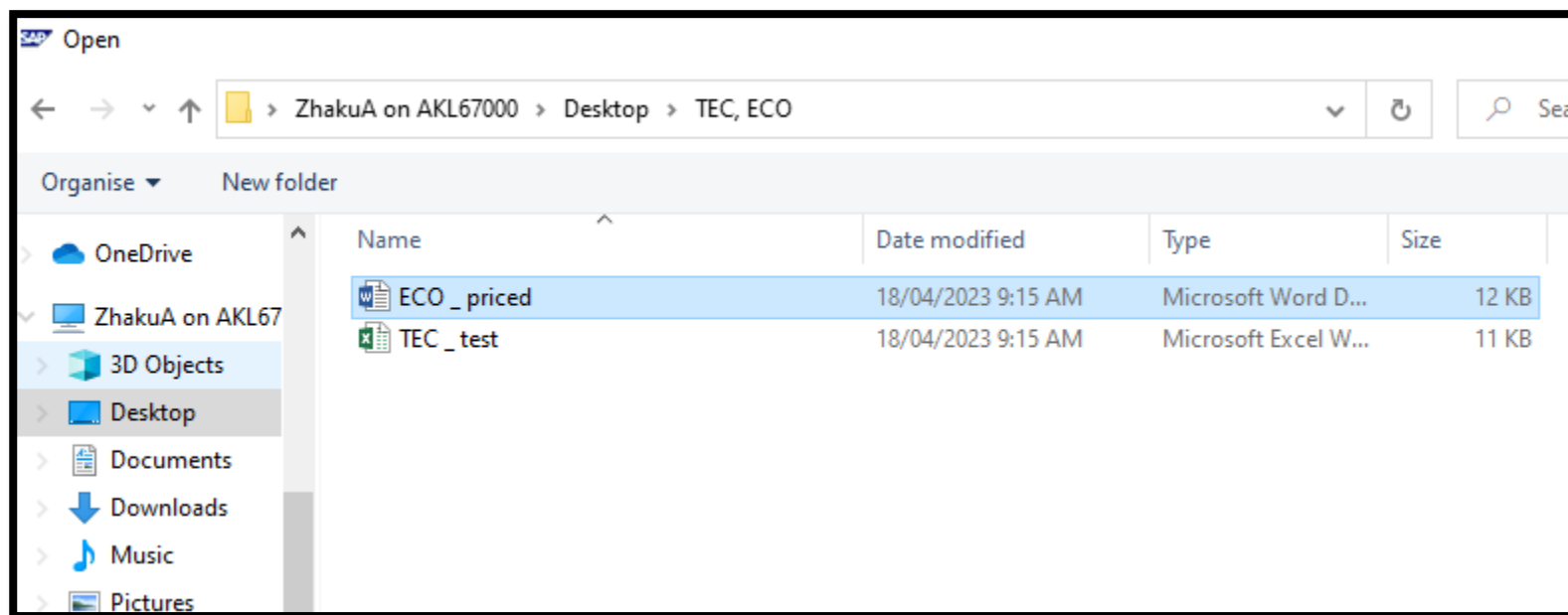
* Присвоение: Общие данные ▾

Файл: **Choose File** No file chosen

Описание:

OK Отменить

- с. => Прикрепите документы, которые должны иметь короткое название «**ECO**» и **располагаться по короткому пути** (например, на рабочем столе).



21. Убедитесь, что документ прикреплен. После прикрепления предложений ТЕС и ЕСО нажмите «**Сохранить**» в верхней части окна. После сохранения нажмите кнопку «**Отправить**».

Обработать предложение: 8000015019

Отправить | Защищено от записи | Проверить | Закрыть | Сохранить

Номер 8000015019 | Номер конкурса 7200006464 | Статус Сохранено | Оставшееся время 1 Дни 04:29:25 | Общая стоимость 0.00 USD

Информация о конкурсе | Позиции | Примечания и приложения | Резюме | Отслеживание

▼ Примечания

Добавить | Сбросить

Присвоено	Категория	Предварительный просмотр текста
-----------	-----------	---------------------------------

▼ Приложения по Коммерческой части

Добавить приложение | Обработка описания | Удалить

Присвоено	Категория	Описание	Имя файла	Версия	Тип	Размер (Кб)
Заголовок документа	Стандартное приложение	ЕСО	ЕСО _ priced.docx	1	docx	12

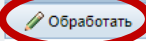
▼ Кабинет сотрудничества

Создать

Кабинет сотрудничества	Дата создания
Предл. 8000015019 TEST VENDOR	18.04.2023 09:17:04

22. Если вы не видите кнопку «Отправить», нажмите кнопку «Обработать» в верхнем левом углу, и кнопка «Отправить» станет активной.

Просмотреть предложение: 8000015019

 | Проверить | Закрыть

Предложение 8000015019 сохранено

Номер	8000015019	Номер конкурса	7200006464	Статус	Сохранено	Оставшееся время	1 Дни 04:28:48	Общая стоимость	0.00 USD
-------	------------	----------------	------------	--------	-----------	------------------	----------------	-----------------	----------

Информация о конкурсе | Позиции | Примечания и приложения | Резюме | Отслеживание

▼ Примечания

Добавить | Сбросить

Присвоено	Категория	Предварительный просмотр текста

▼ Приложения по Коммерческой части

Добавить приложение | Обработка описания | Удалить

Присвоено	Категория	Описание	Имя файла	Версия	Тип	Размер (Кб)
Заголовок документа	Стандартное приложение	ECO	ECO _ priced.docx	1	docx	12

▼ Кабинет сотрудничества

Создать

Кабинет сотрудничества	Дата создания
Предп. 8000015019 TEST VENDOR	18.04.2023 09:17:04