

A photograph of a large industrial facility, likely an oil refinery or chemical plant, at night. The facility is illuminated by numerous bright lights, creating a high-contrast scene against the dark blue sky. Several tall distillation columns and complex piping systems are visible. In the foreground, there are some smaller structures and a paved area.

# Система электронных торгов

Учебное пособие

Апрель 2016



# Содержание


---

- Вход в систему
- Принятие положений об электронной системе закупок
- Поиск Конкурса
- Приглашение
  - Информация о Конкурсе
  - Позиции
  - Примечания и приложения
- Предложение
  - Создание, редактирование, сохранение, предоставление и удаление
  - Информация о Конкурсе
  - Позиции
  - Примечания и приложения
  - Кабинет сотрудничества
- Смена пароля

## Вход в систему

---

Доступ к системе со своим User ID и паролем:



### E-Procurement (E-Bidding)

### Система электронных торгов

User \*  Password \*

Log On

Если вы забыли свой пароль обратитесь в Службу технической поддержки.

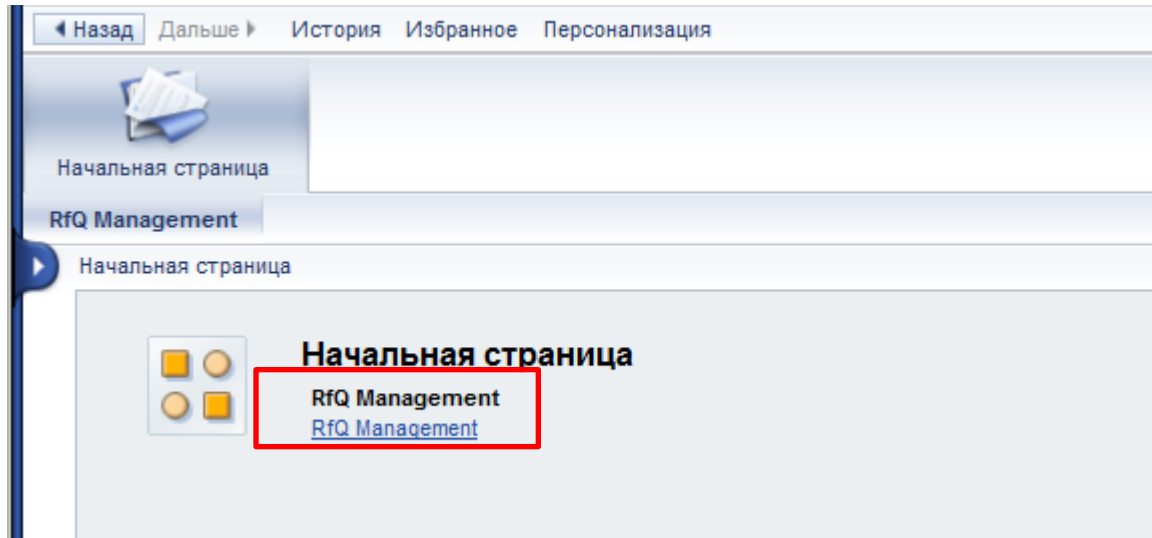
# Главные шаги Участника торгов

## Главные шаги Участника торгов



# Вход в систему

Начальная страница RfQ Management:



Нажмите на RFQ Management линк и система перенаправит вас к положениям об электронной системе закупок

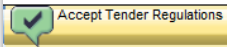
# Принятие положений об электронной системе закупок

1

## ПОЛОЖЕНИЕ ОБ ЭЛЕКТРОННОЙ СИСТЕМЕ ЗАКУПОК

### Статья 1 Краткий обзор

1.3 Данное положение регулирует порядок проведения торгов, в дальнейшем именуемых «Тендер»), посредством которых участники предоставляют свои тендерные предложения.



1

Для того, чтобы принять участие в торгах, вы должны принять положения об электронной системе закупок.

2

Для того, чтобы отобразить RFQ, прокрутите документ вниз до конца и нажмите на 'Accept Tender Regulations' на нижней левой части экрана.

3

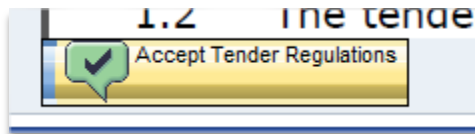
Система запросит подтверждение во всплывающем окне.

Если вы нажмете кнопку "Отмена", RFQ не будет отображаться.

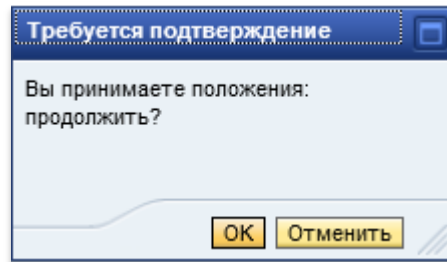
При нажатии кнопки "ОК" система откроет Список Запросов.

Каждый раз при входе в систему необходимо принять положения.

2



3




## Приглашение: Информация о Конкурсе

При нажатии на **номер события** система откроет Список Запросов.

В верхней части экрана отображается следующая информация:

- ✓ Номер Конкурса: номер приглашения
- ✓ Имя: Установленное Специалистом по закупкам
- ✓ Статус: Статус Приглашения (Опубликовано или Закрыто, при закрытии процесса Специалистом по закупкам)
- ✓ Срок окончания: День и Час . По достижению окончания срока Поставщик не сможет Отправить предложение.
- ✓ Оставшееся время : система отображает сколько дней / часов / минут / секунд остается для предоставления предложения.

**Просмотреть конкурс: 7200000539**

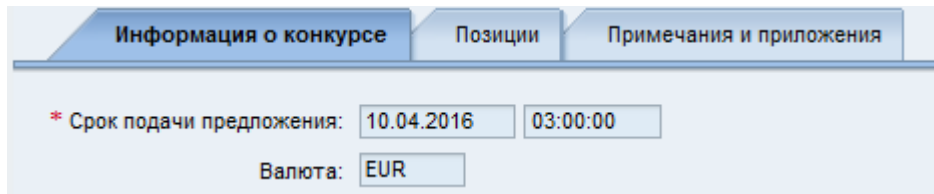
 | **Закрыть** **Создать предложение**

Номер	7200000539	Имя	BUYER01 31.03.2016 18:21	Статус	Опубликовано	Срок начала	Срок окончания	10.04.2016 03:00:00	RUS04
Оставшееся время	6 Дни 09:37:36	Ответственный	Test BUYER 01	RFx phase	7200000539	Negotiation Stand-Alone			

# Приглашение: Информация о Конкурсе

Для каждого приглашения доступны следующие вкладки:

- ✓ Информация о Конкурсе
- ✓ Позиции
- ✓ Примечания и приложения



The screenshot shows a web interface with three tabs: 'Информация о конкурсе' (selected), 'Позиции', and 'Примечания и приложения'. Below the tabs, there is a form with the following fields:

- \* Срок подачи предложения: 10.04.2016 03:00:00
- Валюта: EUR

## Информация о Конкурсе

На этой вкладке вы можете увидеть информацию, уже отображенную в верхней части документа.

Кроме того, вы можете увидеть в какой валюте вы можете представить коммерческое предложение по решению Заказчика.



## Приглашение: Позиции

Во вкладке Позиции перечислены все позиции.

Доступно описание, количество и срок поставки.

Выбрав строку и нажав на кнопку "Подробнее" можно будет отобразить более подробную информацию для каждого элемента

Информация о конкурсе									
Позиции									
Примечания и приложения									
Обзор позиций									
<div> Подроб. Добавить строку Добавить подпозицию ↑ ↓ Вырезать Скопировать Вставить Удалить Развернуть </div>									
Номер строки	ВидПозиц	Ид. продукта	Описание	Категория продукта	Количество	Единица	Валюта	Дата поставки	Примечания
1	Материал	0001	item 1	X00000001	9	КЖД			0

Подробная информация о категории продукта, количестве и сроке поставки доступна на уровне «Данные позиции»:

Данные позиции		Вопросы	Примечания и приложения
Идентификатор		Валюта, стоимости и расчет цены	
Ид. продукта:	<input type="text"/>	Необходимое количество:	<input type="text"/> 9 Каждый
Описание:	<input type="text"/> item 1	Услуга и поставка	
Категория продукта:	<input type="text"/> X00000001	Дата/время поставки:	<input type="text"/> 00:00:00
Прочие свойства			

# Приглашение: Примечания и приложения

На вкладке Примечания и приложения вы можете увидеть:

- Примечания: Предварительный просмотр текста и текста позиции если есть
- Коммерческая часть: Приложения по коммерческой части если есть
- Кабинет сотрудничества: 'Collaboration RFx..', содержащий техническую часть запроса

**Просмотреть конкурс: 7200000539**

Номер 7200000539    Имя BUYER01 31.03.2016 18:21    Статус Опубликовано    Срок начала RFx phase    Срок окончания 10.04.2016 03:00:00 RUS04  
Оставшееся время 6 Дни 09:00:27    Ответственный Test BUYER 01    Negotiation Stand-Alone    Предложение [8000000240](#)

Информация о конкурсе    Позиции    **Примечания и приложения**

▼ Примечания

Добавить    Сбросить    Filter    Параметры настройки

Присвоено	Категория	Предварительный просмотр текста

▼ Приложения по Коммерческой части

Добавить приложение    Обработка описания    Создание версий    Удалить    Создать профиль квалификаций    Filter    Параметры настройки

Присвоено	Категория	Описание	Имя файла	Версия	Обработчик	Проверено на выходе	Тип	Размер (Кб)	Изменил	Дата изменения
i Таблица не содержит данных										

▼ Кабинет сотрудничества

Создать

Сотрудничество	Дата создания
<a href="#">Collaboration RFx 7200000539</a>	31.03.2016 21:23:52

# Приглашение: Кабинет сотрудничества , правила доступа (1/2)

Специалист по закупкам добавляет техническую документацию заходя через линк в Кабинет Сотрудничества, который служит для обмена информации между Заказчиком и Участником тендера.

Кабинет Сотрудничества создается Специалистом по закупкам при создании Конкурса и делится на:

- Public Area: Техническая часть xxxxxx (ссылка доступа через Конкурс во вкладке Примечания и Приложения)
  - 1. Technical Request for Quotation: папка Специалиста по закупкам используется для Технической части запроса
  - 2. Technical Public Updates: папка Специалиста по закупкам используется Специалистом по закупкам для Технических разъяснений. Когда Конкурс опубликован, все новые документы Специалиста по закупкам будут дабавлены в эту папку. Невозможно будет сохранить новые документы после публикации.
- Private Area: Предл. xxxxxx Имя Участника (доступ через созданное Участником предложение)
  - 3. Technical Bid: эта папка используется Участником для Технической части Предложения
  - 4. Request for Clarification\4.1 Bidder: эта папка используется Участником для отправки Разъяснений Специалисту по закупкам
  - 4. Private Clarification\4.2 Buyer: эта папка используется Специалистом по закупкам чтобы запросить и отправить частные Разъяснения Участнику

Специалист по закупкам и Участники могут заходить в Кабинет Сотрудничестваб в его Private (Личную) и Public (Общую) часть.

## Приглашение: Кабинет сотрудничества, правила доступа (2/2)

		Специалист по Закупкам	Участник 1	Участник 2
<b>Public Area</b>	1. Technical request for Quotation	Создать/Удалить	Читать	Читать
	2. Technical Public updates	Создать	Читать	Читать
<b>Private Area Участник 1</b>	3. Technical Bid	Читать	Создать/Удалить	
	4.1 Technical Private clarification	Создать	Читать	
	4.2 Technical Private clarification	Читать	Создать	
<b>Private Area Участник 2</b>	3. Technical Bid	Читать		Создать/Удалить
	4.1 Technical Private clarification	Создать		Читать
	4.2 Technical Private clarification	Читать		Создать

Эта таблица описывает максимальный уровень прав, присвоенных каждой роли.

В любое время, в зависимости от конкурсной фазы:

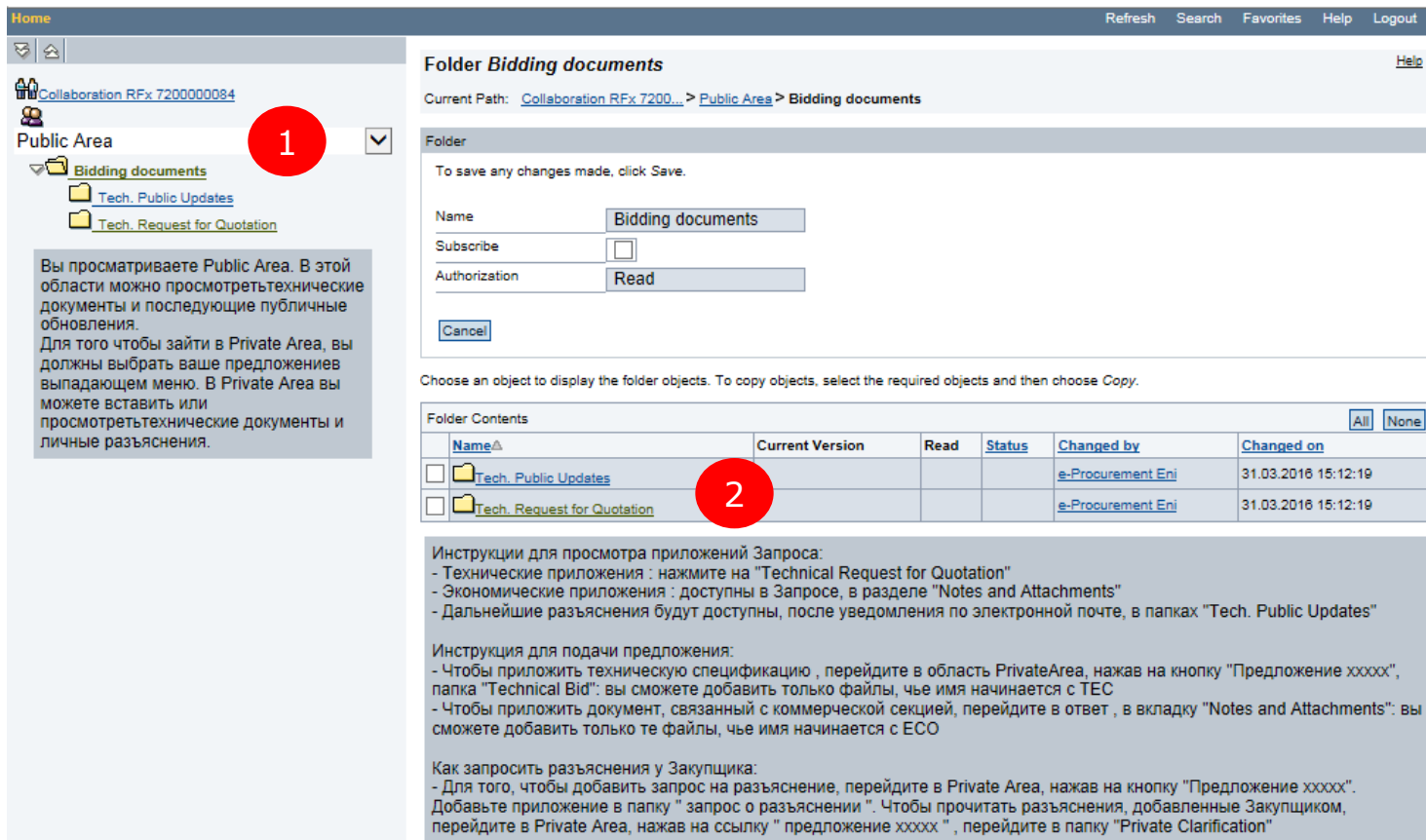
- Пользователи смогут просматривать только эти папки
- Доступ к "Создать" и "Удалить" может быть понижен до уровня "Читать"
- Когда новый файл будет загружен в папках выделенных красным цветом, будет отправлено уведомление по электронной почте заказчику / участнику, заинтересованных в этой папке.

# Приглашение: Кабинет сотрудничества

## Просмотр документов

Чтобы открыть предложение в Folders:

1. Слева выберите Public Area или номер Предл. в раскрывающемся меню и откройте нужную папку ( 1 ).
2. Справа , нажмите на папку в списке чтобы открыть / скачать содержимое ( 2 ).



The screenshot shows the 'Public Area' interface. On the left, a sidebar contains a tree view with 'Public Area' selected, and sub-items 'Bidding documents', 'Tech. Public Updates', and 'Tech. Request for Quotation'. A red circle with the number '1' highlights the 'Bidding documents' folder. Below the sidebar, a text box provides instructions: 'Вы просматриваете Public Area. В этой области можно просмотреть технические документы и последующие публичные обновления. Для того чтобы зайти в Private Area, вы должны выбрать ваше предложение в выпадающем меню. В Private Area вы можете вставить или просмотреть технические документы и личные разъяснения.'

The main content area is titled 'Folder Bidding documents' and shows the 'Current Path: Collaboration RFx 7200000084 > Public Area > Bidding documents'. Below this, a form allows users to manage the folder: Name (Bidding documents), Subscribe (checkbox), Authorization (Read), and a Cancel button. A red circle with the number '2' highlights the 'Bidding documents' folder in the 'Folder Contents' table.

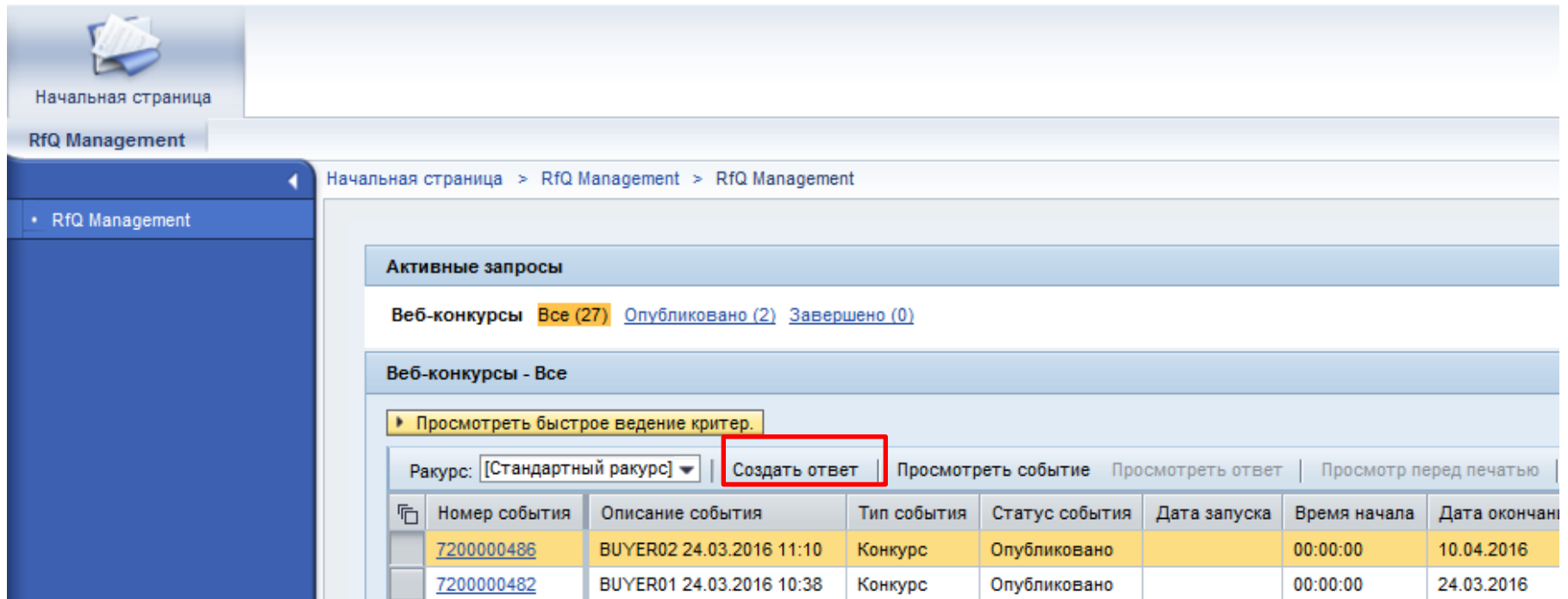
Name	Current Version	Read	Status	Changed by	Changed on
<input type="checkbox"/> Tech. Public Updates				e-Procurement Eni	31.03.2016 15:12:19
<input type="checkbox"/> Tech. Request for Quotation				e-Procurement Eni	31.03.2016 15:12:19

Below the table, there are instructions for viewing attachments and submitting proposals. The first section, 'Инструкции для просмотра приложений Запроса:', lists steps for viewing technical attachments, economic attachments, and further clarifications. The second section, 'Инструкция для подачи предложения:', lists steps for attaching technical specifications, commercial documents, and requesting clarifications. The third section, 'Как запросить разъяснения у Закупщика:', lists steps for requesting clarifications and viewing them.

## Создать Ответ (1/2)

Вы можете создать ответ непосредственно из списка (1) или открыв приглашение( 2 ).

Выберите линию приглашения и нажмите на кнопку "Создать ответ".



Начальная страница

RfQ Management

Начальная страница > RfQ Management > RfQ Management

Активные запросы

Веб-конкурсы **Все (27)** [Опубликовано \(2\)](#) [Завершено \(0\)](#)

Веб-конкурсы - Все

► [Просмотреть быстрое ведение критер.](#)

Ракурс: [Стандартный ракурс] **Создать ответ** [Просмотреть событие](#) [Просмотреть ответ](#) [Просмотр перед печатью](#)

Номер события	Описание события	Тип события	Статус события	Дата запуска	Время начала	Дата окончания
<a href="#">7200000486</a>	BUYER02 24.03.2016 11:10	Конкурс	Опубликовано		00:00:00	10.04.2016
<a href="#">7200000482</a>	BUYER01 24.03.2016 10:38	Конкурс	Опубликовано		00:00:00	24.03.2016

Обратите внимание на дату окончания. Если срок подачи истек или в прошлом:

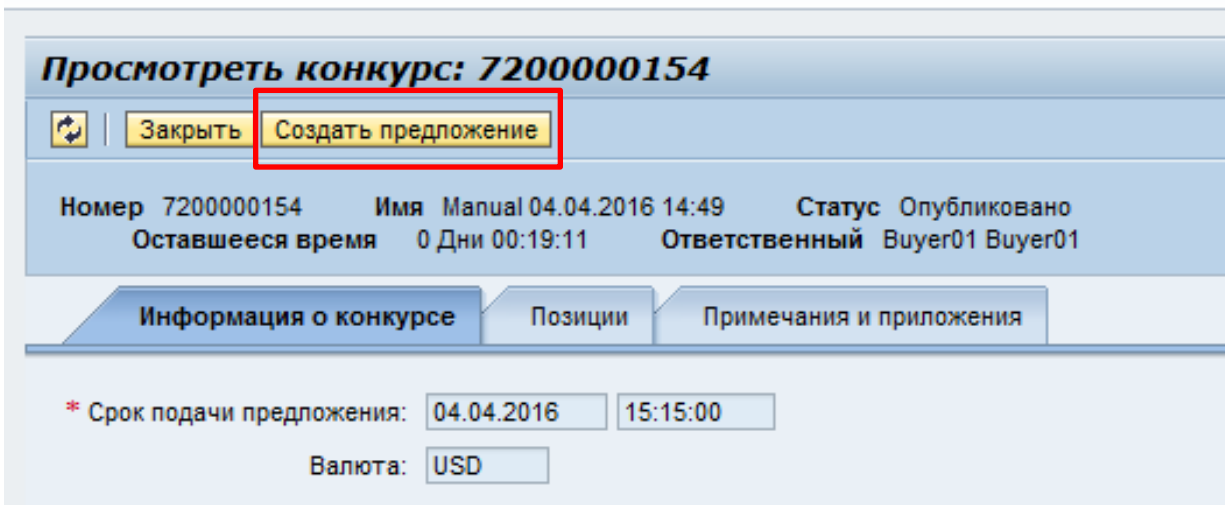
Кнопка "Создать ответ " не доступна и отображается сообщение об ошибке:

❗ Create and modify responses only during RfQ validity period

## Создать Ответ (2/2)

2. Выбрать номер приглашения из списка и открыть документ, нажав на номер.

Нажмите "Создать ответ ":



**Просмотреть конкурс: 7200000154**

Закреть Создать предложение

Номер	7200000154	Имя	Manual	04.04.2016 14:49	Статус	Опубликовано
Оставшееся время	0 Дни 00:19:11	Ответственный	Buyer01	Buyer01		

Информация о конкурсе    Позиции    Примечания и приложения

\* Срок подачи предложения: 04.04.2016 15:15:00

Валюта: USD

В обоих случаях система откроет новое окно 'Создать предложение'.

Другие доступные действия:

- ✓ Закреть: Закреть окно и перейти в список приглашений
- ✓ Обновить: Обновить документ (если были внесены)

## Ответ: Информация о конкурсе

### Валюта

вы можете выбрать из списка в какой валюте вы можете представить коммерческое предложение. Выберите как указано в примере:

**Обработать предложение: 8000000119**

Отправить | Только просмотр | Проверить | Закрыть | Сохранить

Номер 8000000119

Номер конкурса 7200000154

Статус Сохранено

Оставшееся время 0 Дни 00:18:40

Ответственный за конкурс Buyer01 Buyer01

Общая стоимость 0.00 USD

Информация о конкурсе

Позиции

Примечания и приложения

Резюме

Отслеживание

**Параметры события**

Валюта: 

Доллар США  
Казахстанский тенге  
Доллар США

**Статус и статистика**

Дата создания: 04.04.2016 15:03:44 UTC+5

Создал: Господин Fabio Carra

Дата последней обработки: 04.04.2016 15:11:20 UTC+5

Последним обработал: Господин Fabio Carra



# 

В примечаниях и приложениях вы сможете добавить примечания и Коммерческую часть предложения

**Просмотреть предложение: 8000000224**

Закреть

Номер 8000000224	Номер конкурса 7200000482	Статус Подано	Срок подачи предложения 24.03.2016 13:45:00 RUS
Срок открытия 24.03.2016 13:45:00 RUS04	Оставшееся время 0 Дни 00:00:00	Ответственный за конкурс Test BUY	
Общая стоимость 0,00 EUR	7200000482	Negotiation Stand-Alone	

Информация о конкурсе | Позиции | **Примечания и приложения** | Резюме | Отслеживание

▼ Примечания **1**

Добавить... Скорректировать... Filter Параметры

Присвоено	Категория	Предварительный просмотр текста

▼ Приложения по Коммерческой части

Добавить приложение | Обработка описания | Создание версий | Удалить | Создать профиль квалификаций | Filter Параметры

Присвоено	Категория	Описание	Имя файла	Версия	Обработчик	Проверено на выходе	Тип	Размер (Кб)	Изменил
Таблица не содержит данных									

1. Кнопка 'Добавить' позволит добавить текст в Примечания. Вставьте текст и нажмите 'OK'.
2. 'Приложения по Коммерческой части' кнопка для загрузки файлов, в любом формате. Сохраните сначала файл на Десктопе, чтобы избежать слишком длинного пути. Выберите кнопку 'Загрузить', выберите файл и нажмите 'OK'.

## 

НЕ загружайте здесь Техническую часть предложения: для технической части и неценовой коммерческой части смотрите следующую страницу.

**Добавить приложение**


Здесь можно загрузить файл. Необходимо присвоить его либо общим данным документа, либо позиции.

\* Присвоение: **Общие данные** **2**

Файл:  Sfogliare...

Описание:

**Файл должен начинаться с 'есо'**



OK Отменить

# Ответ: Загрузить документы в Кабинет Сотрудничества

В секции Примечания и приложения есть линк 'Кабинет Сотрудничества' для доступа в техническую часть и неценовую коммерческую часть.

Нажмите на линк 'Кабинет Сотрудничества' и откроется новое окно браузера:

**Просмотреть предложение: 8000000240**

Проверить | Заккрыть

Номер	8000000240	Номер конкурса	7200000539	Статус	Сохранено	Срок подачи предложения	10.04.2016 03:00:00 RUS04
Срок открытия	10.04.2016 03:00:00 RUS04	Оставшееся время	6 Дни 03:44:38	Ответственный за конкурс	Test BUYER 01		
Общая стоимость	0,00 EUR	7200000539	Negotiation Stand-Alone				

Информация о конкурсе | Позиции | **Примечания и приложения** | Резюме | Отслеживание

▼ Примечания

Добавить | Сбросить | Filter | Параметры настройки

Присвоено	Категория	Предварительный просмотр текста
-----------	-----------	---------------------------------

▼ Приложения по Коммерческой части

Добавить приложение | Обработка описания | Создание версий | Удалить | Создать профиль квалификаций | Filter | Параметры настройки

Присвоено	Категория	Описание	Имя файла	Версия	Обработчик	Проверено на выходе	Тип	Размер (Кб)	Изменил	Дата изменения
i Таблица не содержит данных										

▼ Кабинет сотрудничества

Создать

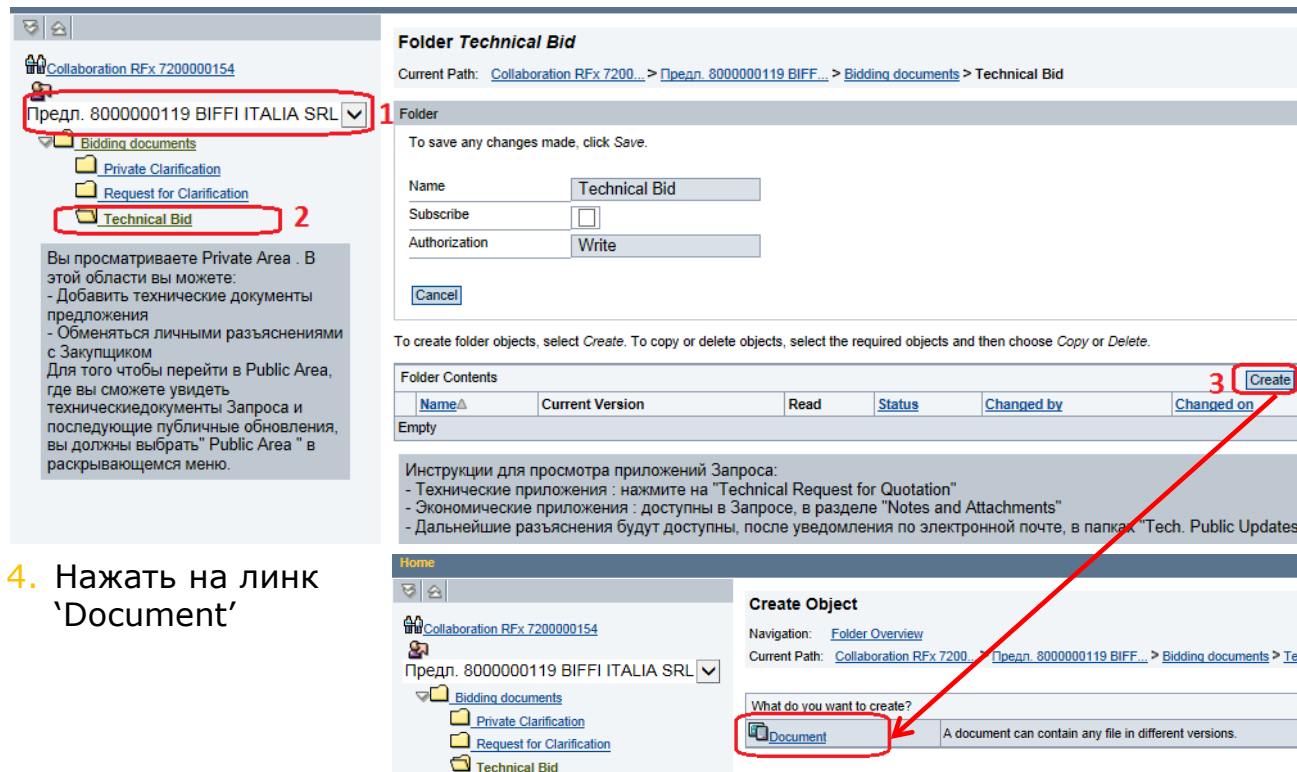
Кабинет сотрудничества	Дата создания
<a href="#">Предл. 8000000240 Supplier Company 01</a>	03.04.2016 17:30:02

# Ответ: Загрузить документы в Кабинет Сотрудничества

В 'Кабинете Сотрудничества' в секции Примечания и приложения нужно добавить техническую часть и неценовую коммерческую часть. .

Для загрузки файла:

1. Открыть Private Area – Предл. xxxxx
2. Нажать на папку **Technical Bid**
3. Нажать на кнопку 'Create'



The screenshot displays the 'Folder Technical Bid' interface. On the left, a sidebar shows the navigation tree with 'Предл. 8000000119 BIFFI ITALIA SRL' selected, and 'Technical Bid' highlighted under 'Bidding documents'. A text box explains the Private Area functionality. The main panel shows the 'Folder Technical Bid' details, including the current path and a 'Create' button. A red arrow points from the 'Create' button to the 'Create Object' section, which shows the 'Document' option selected under 'What do you want to create?'.

**Folder Technical Bid**

Current Path: [Collaboration RFx 7200...](#) > [Предл. 8000000119 BIFF...](#) > [Bidding documents](#) > [Technical Bid](#)

1 Folder

To save any changes made, click Save.

Name

Subscribe ☐

Authorization

To create folder objects, select Create. To copy or delete objects, select the required objects and then choose Copy or Delete.

Folder Contents

Name	Current Version	Read	Status	Changed by	Changed on
Empty					

3

Инструкции для просмотра приложений Запроса:

- Технические приложения : нажмите на "Technical Request for Quotation"
- Экономические приложения : доступны в Запросе, в разделе "Notes and Attachments"
- Дальнейшие разъяснения будут доступны, после уведомления по электронной почте, в папках "Tech. Public Updates"

**Create Object**

Navigation: [Folder Overview](#)

Current Path: [Collaboration RFx 7200...](#) > [Предл. 8000000119 BIFF...](#) > [Bidding documents](#) > [Technical Bid](#) > [Create Object](#)

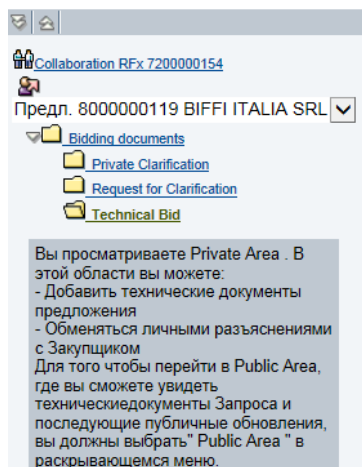
What do you want to create?

A document can contain any file in different versions.

4. Нажать на линк 'Document'

# Ответ: Загрузить документы в Кабинет Сотрудничества

5. Выбрать имя для файла и нажать на 'Continue'



**Create Document**

Navigation: [Folder Overview](#)

Current Path: [Collaboration RFx 7200...](#) > [Предл. 8000000119 BIFF...](#) > [Bidding documents](#) > [Technical Bid](#) > Create Document

Create Document

Enter the name and a description. Decide whether or not you want to upload a local file now or later. Then choose *Next*.

Name  \*

Description

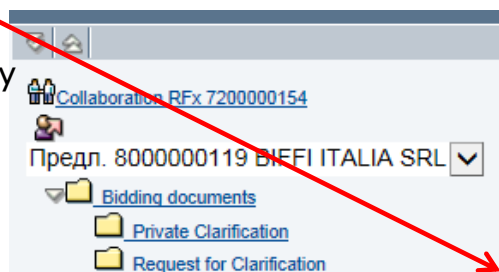
Subscribe ☐

☒ Upload Local File

**Continue** **Cancel**

Файл должен начинаться с 'tec'

6. Выбрать файл через кнопку 'Загрузить' и нажать 'Save'.



**Create Version**

Navigation: [Version Overview](#)

Current Path: [Collaboration RFx 7200...](#) > [Предл. 8000000119 BIFF...](#) >

To select the required file, choose *Browse* and then *Save*.

**Sfoglia...**

**Save** **Cancel**

7. Документ будет показан в списке: нажать на линк под 'Current Version' чтобы открыть или загрузить файл.

**Folder Contents**

To create folder objects, select *Create*. To copy or delete objects, select the required objects and then choose *Copy* or *Delete*.

Name	Current Version	Read	Status	Changed by	Changed on
Technical Offer	<a href="#">technical.docx (11KB)</a>			<a href="#">CTS101112001_techedge1</a>	28.11.2013 14:07:38


# Редактирование Предложения


1. Предложение можно редактировать до момента подачи и до истечения срока подачи предложения. Для выбора нажать номер предложения:


Активные запросы									
Веб-конкурсы <b>Все (27)</b> <a href="#">Опубликовано (2)</a> <a href="#">Завершено (0)</a>									
Веб-конкурсы - Все									
▶ <a href="#">Просмотреть быстрое ведение критер.</a>									
Ракурс: <span>[Стандартный ракурс]</span>   <a href="#">Создать ответ</a>   <a href="#">Просмотреть событие</a>   <a href="#">Просмотреть ответ</a>   <a href="#">Просмотр перед печатью</a>   <a href="#">Обновить</a>   <a href="#">Экспорт</a>									
Номер события	Описание события	Тип события	Статус события	Дата запуска	Время начала	Дата окончания	Время окончания	Номер предложения	Статус предложения
<a href="#">7200000539</a>	BUYER01 31.03.2016 18:21	Конкурс	Опубликовано		00:00:00	10.04.2016	03:00:00	<a href="#">8000000240</a>	Сохранено
<a href="#">7200000494</a>	Manual 24.03.2016 16:26	Конкурс	Опубликовано		00:00:00	24.03.2016	19:50:00	<a href="#">8000000229</a>	Сохранено
<a href="#">7200000486</a>	BUYER02 24.03.2016 11:10	Конкурс	Опубликовано		00:00:00	10.04.2016	03:00:00	<a href="#">8000000241</a>	Сохранено
<a href="#">7200000482</a>	BUYER01 24.03.2016 10:38	Конкурс	Опубликовано		00:00:00	24.03.2016	13:45:00	<a href="#">8000000224</a>	Подано

2. Нажав на кнопку 'Обработать' можно внести изменения.
3. В режиме редактирования будут доступны кнопки 'Сохранить' и 'Отправить'.

### Просмотреть предложение: 8000000119


**Обработать**


[Проверить](#)
[Заккрыть](#)


Предложение изменено. Предложение необходимо модифицировать

Номер 8000000119
Номер конкурса 7200000154
Статус Отп

Оставшееся время 0 Дни 00:17:03
Ответственный за конкур

Общая стоимость 0.00 USD

Информация о конкурсе
Позиции
Примечания и прилож

**Параметры события**

Валюта: Доллар США

**Статус и статистика**


Дата создания:

Создал:

Дата последней обработки:

Последним обработал:


### Обработать предложение: 8000000119


**Отправить**

[Только просмотр](#)

[Проверить](#)

[Заккрыть](#)


**Сохранить**

Номер 8000000119
Номер конкурса 7200000154
Статус Отправле

Оставшееся время 0 Дни 00:15:17
Ответственный за конкурс Е

Общая стоимость 0.00 USD

Информация о конкурсе
Позиции
Примечания и приложения

**Параметры события**

Валюта: Доллар США

**Статус и статистика**

Дата создания:

Создал:

Дата последней обработки:

Последним обработал:

## Сохранить предложение

После ввода данных нажмите 'Сохранить'.

Предложение будет в статусе 'Сохранено':  
Заказчик не видит предложение в статусе  
'Сохранено'.

**Просмотреть предложение: 8000000119**



Обработать



Проверить

Заккрыть



Предложение 8000000119 сохранено

## Предоставить предложение

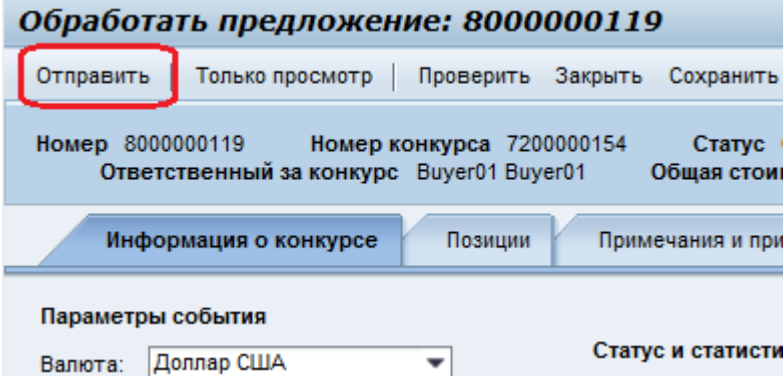
Перед подачей предложение проверьте следующее:

- ✓ Цены
- ✓ Техническую часть (если запрашивается)
- ✓ Коммерческую часть (если запрашивается)

Чтобы предоставить предложение нажмите кнопку 'Отправить'

Когда предложение в статусе 'Подано' Заказчик может его видеть.

**После подачи предложения Участник не может внести изменения.** Вы можете запросить / дать Разъяснения через Кабинет Сотрудничества (папка под '4. Technical Private clarification') , но нельзя добавить новые файлы в папку '3. Technical bid'.



Обработать предложение: 8000000119

Отправить | Только просмотр | Проверить | Закрыть | Сохранить

Номер 8000000119    Номер конкурса 7200000154    Статус  
Ответственный за конкурс Buyer01 Buyer01    Общая стоим

Информация о конкурсе | Позиции | Примечания и при

Параметры события

Валюта: Доллар США

Статус и статисти

# Смена пароля

Для смены пароля нажмите на “Персонализация”, выбрать “Портал” и “Изменить”

